INREGISTRARE IN APLICATIA YOU

1 DESCARCA YOU BRD

Intra in Google Play sau in App Store, cauta aplicatia **You BRD** si descarc-o in telefon.

Aplicatia poate fi accesata doar de catre clientii BRD care detin telefoane ale caror versiuni minime ale sistemelor de operare sunt: **Android 5.1 Lollipop** sau **iOS 11**.

2 ATINGE BUTONUL ACTIVEAZA ACUM

Deschide aplicatia si atinge butonul "Activeaza acum" si parcurge pasii urmatori.

3 VERIFICARE IDENTITATE

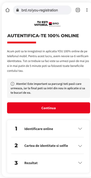

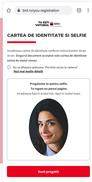



Din motive de securitate, este necesar sa treci printr-un scurt proces de verificare a identitatii.

Acest proces se va desfasoara automat intr-o pagina noua din browser-ul tau de pe telefonul mobil.

Tot ce trebuie sa faci este sa urmezi pasii de mai jos.
Durata doar 5 minute.

1. Introduci si validezi adresa ta de e-mail

2. Scanezi cartea de identitate si iti faci un selfie

3. La final continui in aplicatia YOU

De asemenea, poti sa iti actualizezi datele personale daca este necesar, sau iti poti crea un cont BRD in caz ca nu ai unul.

4 REINTRA IN APLICATIE

Deschide aplicatia si atinge butonul "Activeaza acum" si parcurge pasii urmatori.

5 DATE PERSONALE

Introdu datele personale specificate in pagina numita "Date personale". Si apasa Continua.

6 DATELE DE PE CARDUL BRD

Introdu ultimele 4 cifre de la orice card BRD activ.

7 INTRODU CODUL DIN SMS

Trebuie introdus codul format din 6 cifre venit prin SMS. Daca nu se primeste SMS-ul, apasa pe "Nu am primit SMS-ul".

8 SETEAZA CODUL PIN

Introdu codul PIN pe care îl vei folosi pentru a te autentifica in aplicatia You. Reintrodu pentru confirmare, codul PIN setat in pasul anterior.

Codul PIN trebuie sa fie format din 6 cifre. Nu are voie sa se repete aceeasi cifra de mai multe de 2 ori consecutiv.

9 TERMENI SI CONDITII

Apasa "**Sunt de acord cu termenii si conditiile**" si bifa "Am fost informat" pentru a putea finaliza procesul de inregistrare in aplicatia You. Fara acest acord nu se poate folosi aplicatia.

10 CONFIGURAM APLICATIA YOU

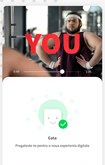

Configurarea aplicatiei poate sa dureze pana la 3 minute. In timpul acesta aducem toate informatiile utilizatorului si il pregatim experienta in You.

Dupa finalizarea configurarii, utilizatorul trebuie sa apese "Vezi contacte" si va fi afisata pagina principala a aplicatiei.